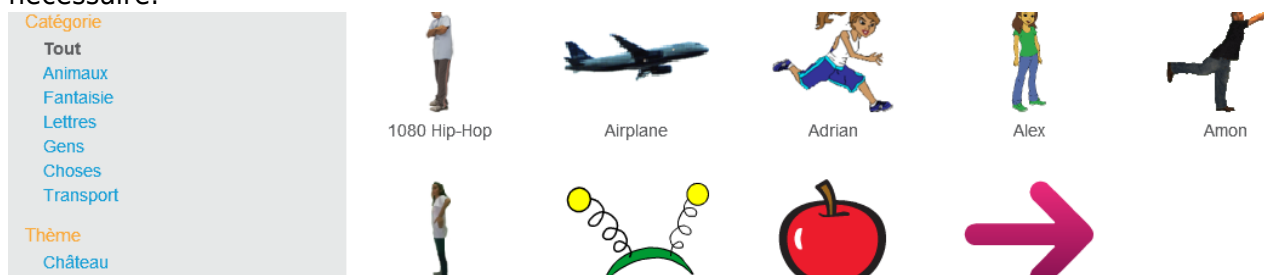


Compte à rebours

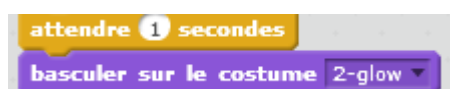
Pour commencer tu devras aller dans la catégorie lettre et prendre le nombre de chiffre nécessaire:



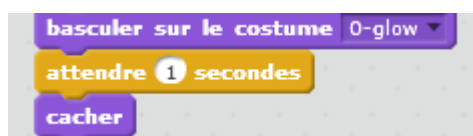
Tu mets le bouton quand drapeau est cliqué et basculer sur le costume 5 ou 3 pour moi puis tu rajoute "montrer" pour qu'il s'affiche bien.



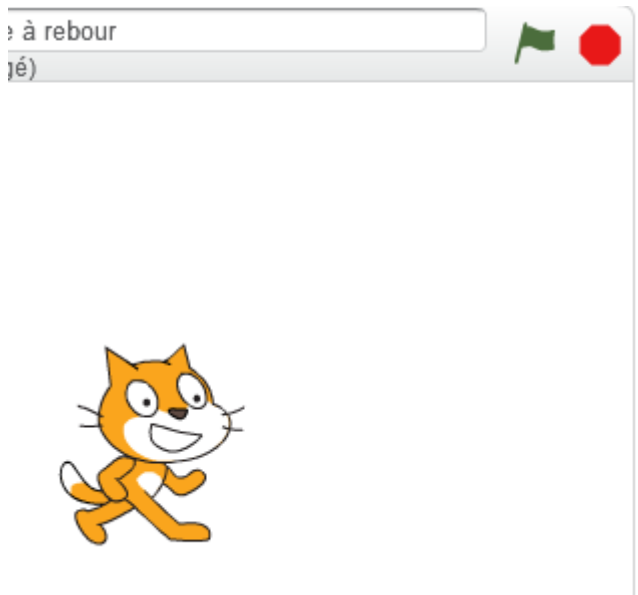
Ensuite tu rajoute attendre 1 seconde puis tu change de costume sur le chiffre en dessous de 5=4 ou pour moi 3=2:




Tu repette cela jusqu'à que tu arrive au dernier chiffre pour moi 0 et en suite tu met attendre 1 seconde puis cacher:



Tu n'as plus qu'à cliquer sur le drapeau vert :



Et ton compte à rebours sera prêt !!!



From:
<https://www.physix.fr/dokuwikieleves/> - **Programmation**

Permanent link:
https://www.physix.fr/dokuwikieleves/doku.php?id=faire_un_compte_a_rebours

Last update: **2017/12/06 10:37**

