

# Faire un personnage qui saute en l'air sans avancer.

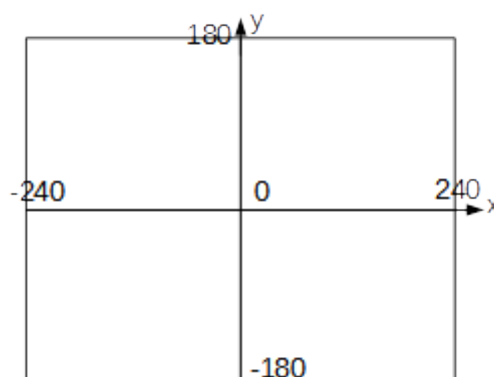


Au début la vitesse est positive, vers le haut.

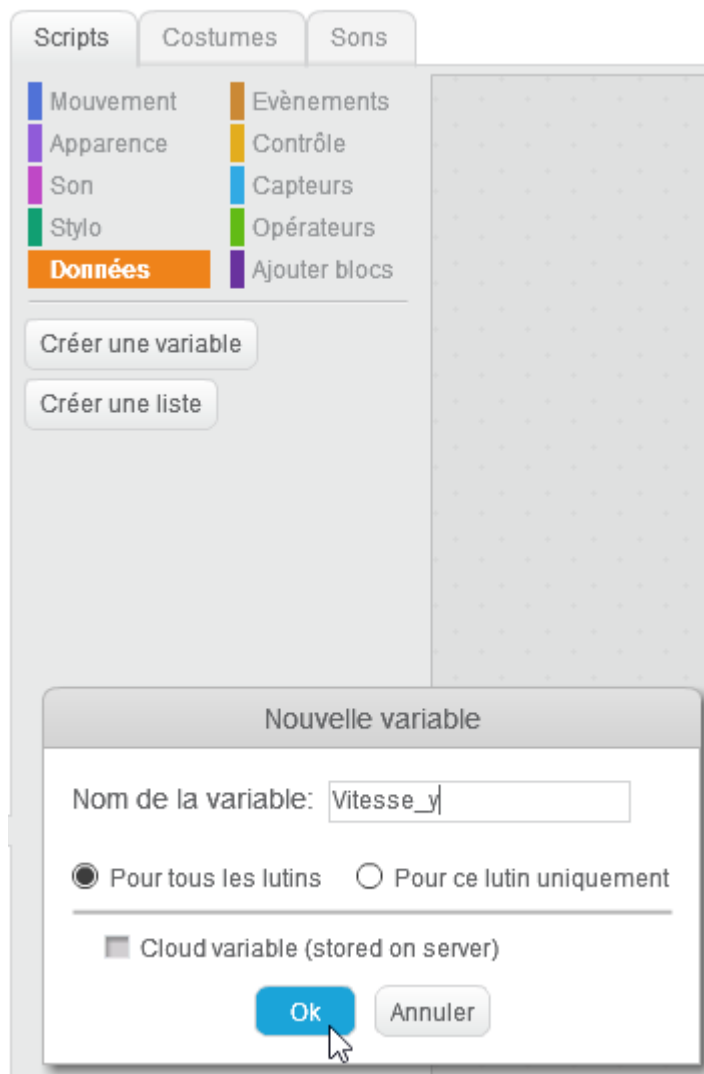
Elle diminue de plus en plus, jusqu'à atteindre le 0.

Elle devient négative et l'objet repart vers le bas.

L'écran de scratch à 2 axes (x et y) :



On crée une variable Vitesse\_y qui indique à quelle vitesse va le lutin sur l'axe des y.



Quand on appuie sur le drapeau vert, on met la vitesse à 10 pixels/boucle.



Le lutin va se déplacer vers le haut à la vitesse Vitesse\_y

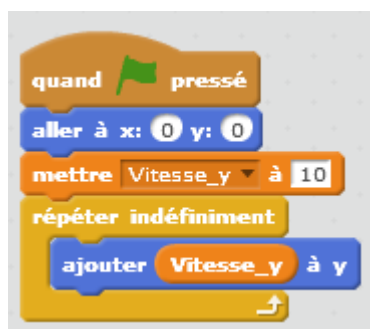


On veut que ça se répète indéfiniment :



Si fait cela, le lutin monte indéfiniment.

Pour éviter d'avoir à remettre le lutin au centre l'écran, on le place à  $x=0$  et  $y=0$  au début :



A chaque fois qu'on appuie sur le drapeau vert, le lutin est placé au centre et se met à monter.

On veut maintenant que la vitesse diminue à chaque itération (à chaque boucle).

On lui ajoute -1, ce qui correspond à soustraire 1.



Ce qui donne au total :



Si on fait cela, il tombe indéfiniment.

Pour éviter cela, on remet la Vitesse\_y à 0 quand il atteint  $y=0$ .

Si  $y=0$  alors mettre Vitesse\_y à 0 :



Ce qui donne au total :

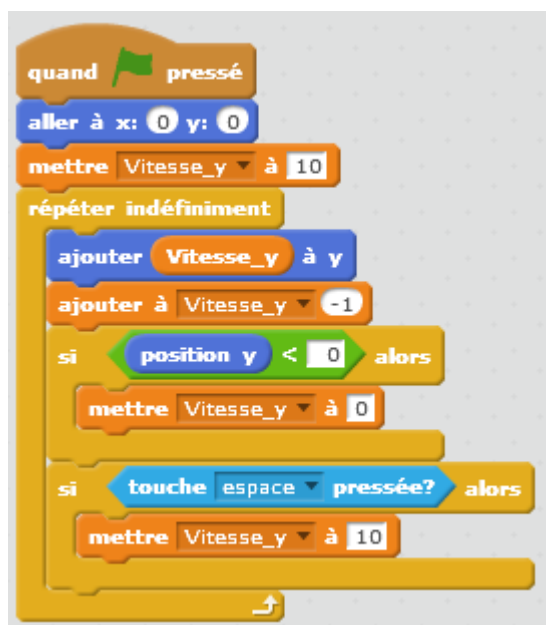


Quand on appuie sur le drapeau vert, le lutin saute !


Si par la suite, on veut que le lutin saute quand on appuie sur la barre d'espace, on peut rajouter dans la boucle :



Ce qui donne :



Le projet fini :



From:

<https://www.physix.fr/dokuwikieleves/> - **Programmation**

Permanent link:

[https://www.physix.fr/dokuwikieleves/doku.php?id=faire\\_sauter\\_un\\_personnage\\_sur\\_place\\_version\\_plus\\_realiste&rev=1518864868](https://www.physix.fr/dokuwikieleves/doku.php?id=faire_sauter_un_personnage_sur_place_version_plus_realiste&rev=1518864868)

Last update: **2018/02/17 11:54**

